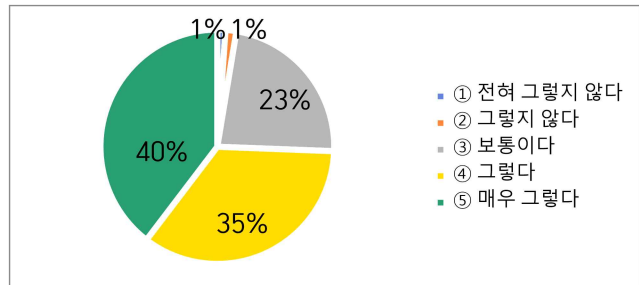


2023학년도 하반기 학교급식 만족도 조사 결과

조사대상 : 4,5학년(537명 응답) 명 / 조사기간 : 2023.12.4-2023.12.6

1. 우리 학교 급식은 건강과 올바른 식습관 형성에 도움을 준다고 생각하십니까?

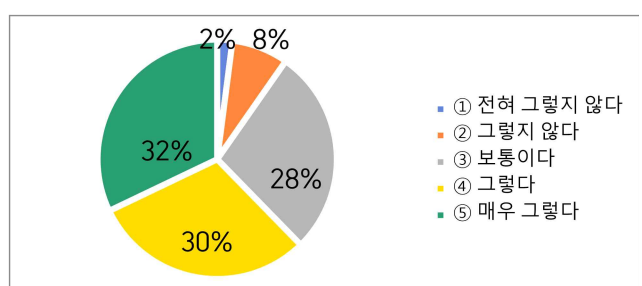
문항	인원수	비율
① 전혀 그렇지 않다	6	1%
② 그렇지 않다	8	1%
③ 보통이다	123	23%
④ 그렇다	186	35%
⑤ 매우 그렇다	212	40%
총계(명)	535	



⇒ 우리학교 급식이 건강과 올바른 식습관 형성에 도움을 준다고 다수의 학생들이 응답하였습니다.

2. 우리 학교에서 제공하는 음식의 간은 적당하다고 생각하십니까?

문항	인원수	비율
① 전혀 그렇지 않다	11	2.1%
② 그렇지 않다	41	7.6%
③ 보통이다	150	28.0%
④ 그렇다	162	30.2%
⑤ 매우 그렇다	172	32.1%
총계(명)	536	

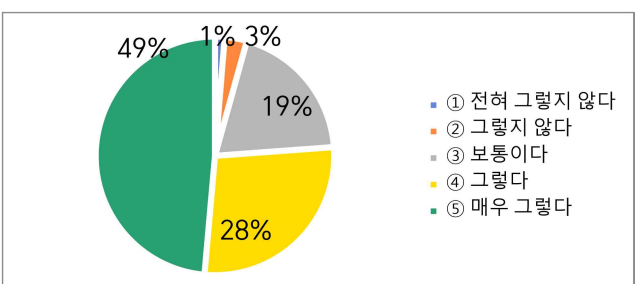


⇒ 우리 학교에서 제공하는 음식의 간에 대해서 90.3%의 학생들이 적당하다고 응답하였으며, 9.7%의 학생들은 적당하지 않다고 응답하였습니다. 우리 학교에서는 국의 종류에 따라 염도를 0.6~0.7%로 조정하고 있으나, 싱겁다는 의견이 있었습니다.

외식의 증가 및 가공식품 섭취 증가로 인하여 학생들은 기준량 이상의 나트륨을 섭취하고 있으며, 나트륨 과잉 섭취 등의 잘못된 식습관으로 인하여 만성질환위험이 증가하고 있어 저염도의 학교급식 제공으로 싱겁게 먹는 식습관을 형성하여 학생들의 건강을 증진시키고자 합니다.

3. 우리 학교에서 사용하고 있는 식재료는 신선하고 품질이 좋은 것을 사용한다고 생각하십니까?

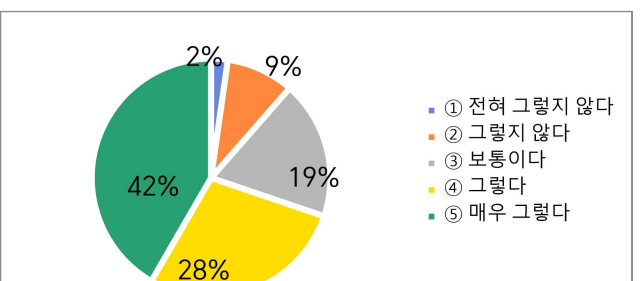
문항	인원수	비율
① 전혀 그렇지 않다	7	1.3%
② 그렇지 않다	16	3.0%
③ 보통이다	104	19.5%
④ 그렇다	147	27.6%
⑤ 매우 그렇다	259	48.6%
총계(명)	533	



⇒ 다수의 학생들이 우리 학교에서는 신선하고 품질이 좋은 식재료를 사용한다고 응답하였습니다.

4. 우리 학교급식은 위생적이고 안전하다고 생각하십니까?

문항	인원수	비율
① 전혀 그렇지 않다	12	2.3%
② 그렇지 않다	49	9.2%
③ 보통이다	100	18.8%
④ 그렇다	150	28.1%
⑤ 매우 그렇다	222	41.7%
총계(명)	533	



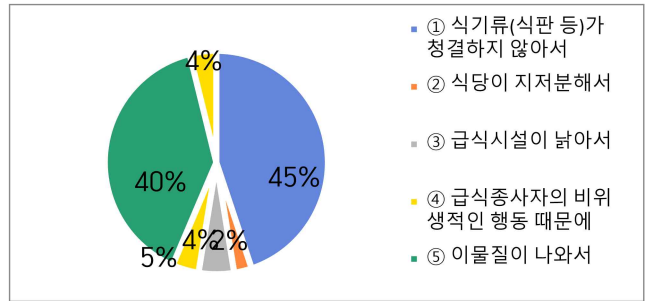
⇒ 88.6%의 학생들이 우리 학교 급식이 위생적이라고 응답하였으며, 11.4%의 학생들은 그렇지 않다고 응답하였습니다.

2023학년도 하반기 학교급식 만족도 조사 결과

조사대상 : 4,5학년(537명 응답) 명 / 조사기간 : 2023.12.4-2023.12.6

4-1.(전혀/그렇지 않다고 응답한 경우) 이유는 무엇입니까?(복수응답가능)

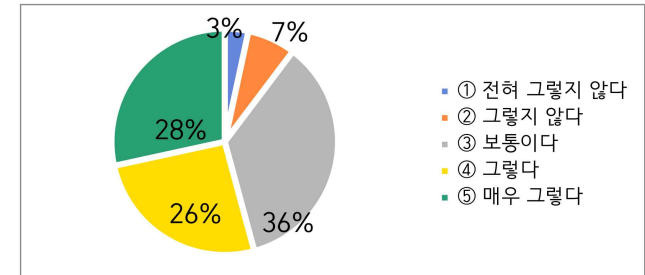
문항	인원수	비율
① 식기류(식판 등)가 청결하지 않아서	35	45%
② 식당이 지저분해서	2	3%
③ 급식시설이 낡아서	4	5%
④ 급식종사자의 비위생적인 행동 때문에	3	4%
⑤ 이물질이 나와서	31	40%
⑥ 기타	3	4%
총계(명)	78	



⇒ 위생적이지 않다고 응답한 11.4%의 학생들은 그 이유로 '식기류'와 '이물질' 때문이라고 응답하였습니다. 조리(실무)사의 위생교육을 주기적으로 실시하고 앞으로 더 안전하고 위생적인 급식이 제공될 수 있도록, 불편사항이 개선될 수 있도록 노력하겠습니다.

5. 우리학교에서 운영하는 영양식생활 교육이(식단영양표시제, 음식물쓰레기 줄이기 등) 도움이 됩니까?

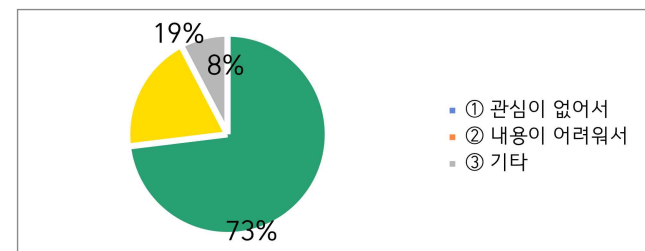
문항	인원수	비율
① 전혀 그렇지 않다	18	3.4%
② 그렇지 않다	37	6.9%
③ 보통이다	190	35.5%
④ 그렇다	138	25.8%
⑤ 매우 그렇다	152	28.4%
총계(명)	535	



⇒ 89.7%의 학생들이 우리 학교에서 운영하는 영양식생활 교육이 도움이 된다고 응답하였습니다.

5-1. (전혀/그렇지 않다고 응답한 경우) 이유는 무엇입니까?(복수응답가능)

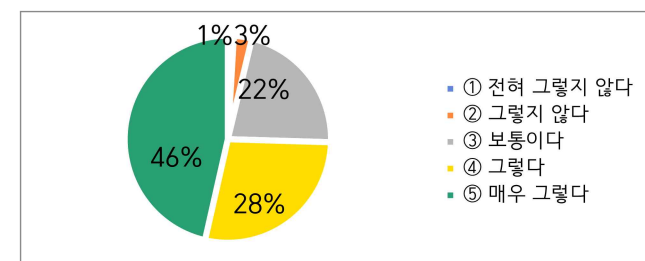
문항	인원수	비율
① 관심이 없어서	38	73%
② 내용이 어려워서	10	19%
③ 기타	4	8%
총계(명)	52	



⇒ 영양식생활 교육이 도움이 안된다고 응답한 10.3%의 학생들 중 73%는 관심이 없어서라고 응답하였습니다. 학동기의 영양식생활교육은 실생활과 밀접하게 연결되며 평생건강의 기틀이 되는 부분이기에, 학생들이 조금 더 관심갖고 실생활에서 도움받을 수 있도록 다양한 영양교육 방법을 연구하도록 하겠습니다.

6. 우리 학교는 올바른 식사와 배식지도 관해 선생님이나 영양선생님이 지도를 해주신다.

문항	인원수	비율
① 전혀 그렇지 않다	5	0.9%
② 그렇지 않다	15	2.8%
③ 보통이다	116	21.7%
④ 그렇다	150	28.1%
⑤ 매우 그렇다	248	46.4%
총계(명)	534	



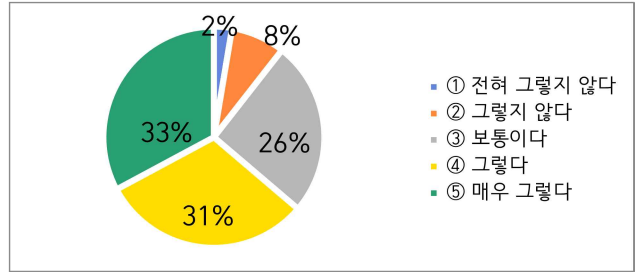
⇒ 우리학교는 교실배식 학교로 점심시간에 담임선생님의 지도 하에 급식을 실시하고 있으며, 대다수의 학생들이 배식지도가 되고 있다고 응답하였습니다.

2023학년도 하반기 학교급식 만족도 조사 결과

조사대상 : 4,5학년(537명 응답) 명 / 조사기간 : 2023.12.4-2023.12.6

7. 우리 학교는 급식운영과 관련하여 소통이 잘된다고 생각하십니까?

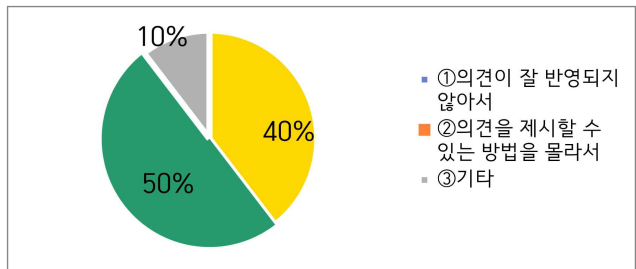
문항	인원수	비율
① 전혀 그렇지 않다	14	2.6%
② 그렇지 않다	42	7.9%
③ 보통이다	136	25.7%
④ 그렇다	164	30.9%
⑤ 매우 그렇다	174	32.8%
총계(명)	530	



⇒ 89.4%의 학생들은 급식 운영과 관련한 소통이 잘된다고 응답하였으며, 10.6%의 학생들은 그렇지 않다고 응답하였습니다.

7-1. (전혀/그렇지 않다고 응답한 경우) 이유는 무엇입니까?(복수응답가능)

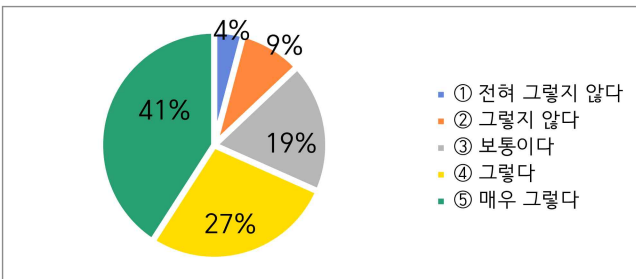
문항	인원수	비율
①의견이 잘 반영되지 않아서	19	40%
②의견을 제시할 수 있는 방법을 몰라서	24	50%
③기타	5	10%
총계(명)	48	



⇒ 급식 운영과 관련된 소통이 안된다고 응답한 10.6%의 학생들은 그 이유로 '의견을 제시할 수 있는 방법을 몰라서', '의견이 잘 반영되지 않아서', 라고 응답한 학생들이 많았습니다. 의견을 제시할 수 있는 방법을 학생들에게 안내하고 학생들의 의견이 잘 반영될 수 있도록, 학생들 소리에 귀를 기울이도록 노력하겠습니다.

8. 우리 학교급식에 전반적으로 만족하니까?

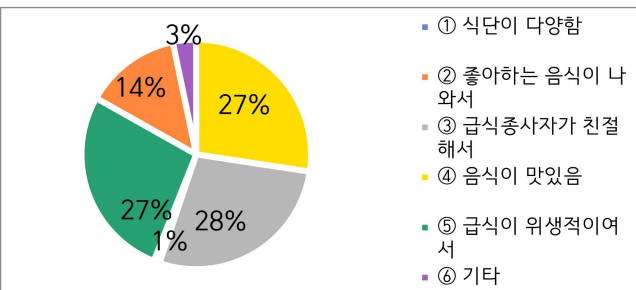
문항	인원수	비율
① 전혀 그렇지 않다	22	4.1%
② 그렇지 않다	47	8.9%
③ 보통이다	99	18.6%
④ 그렇다	146	27.5%
⑤ 매우 그렇다	217	40.9%
총계(명)	531	



⇒ 우리 학교급식에 대한 만족도를 묻는 질문에 보통이상이라고 응답한 학생들은 87%였으며, 13%의 학생들은 만족하지 못한다고 응답하였습니다.

8-1. (매우/그렇다/보통) 만족한 이유는 무엇입니까?(복수응답가능)

문항	인원수	비율
① 식단이 다양함	200	27%
② 좋아하는 음식이 나와서	203	28%
③ 급식종사자가 친절해서	6	1%
④ 음식이 맛있음	198	27%
⑤ 급식이 위생적이어서	99	14%
⑥ 기타	24	3%
총계(명)	730	



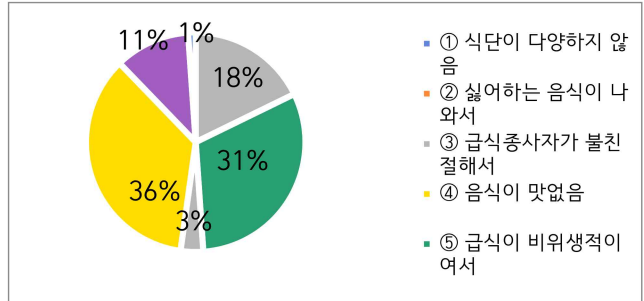
⇒ 급식에 만족하는 이유로는 '좋아하는 음식이 나와서 > 식단이 다양해서 > 음식이 맛있어서 > 급식이 위생적이어서 > 급식종사자가 친절해서'의 순으로 응답하였습니다.

2023학년도 하반기 학교급식 만족도 조사 결과

조사대상 : 4,5학년(537명 응답) 명 / 조사기간 : 2023.12.4-2023.12.6

8-2. (전혀/그렇지 않다) 불만족한 이유는 무엇입니까?(복수응답가능)

문항	인원수	비율
① 식단이 다양하지 않음	16	18%
② 싫어하는 음식이 나와서	28	31%
③ 급식종사자가 불친절해서	3	3%
④ 음식이 맛없음	32	36%
⑤ 급식이 비위생적이어서	10	11%
⑥ 기타	1	1%
총계(명)	90	



⇒ 급식에 만족하지 못하는 이유로는 '음식이 맛없어서 > 싫어하는 음식이 나와서 > 식단이 다양하지 않아서 > 급식이 비위생적이어서 > 급식종사자가 불친절해서>기타'의 순으로 응답하였습니다.
다양하고 맛있는 식단을 제공할 수 있도록 연구해 많은 학생들이 학교급식에 만족을 할 수 있도록 노력하겠습니다.